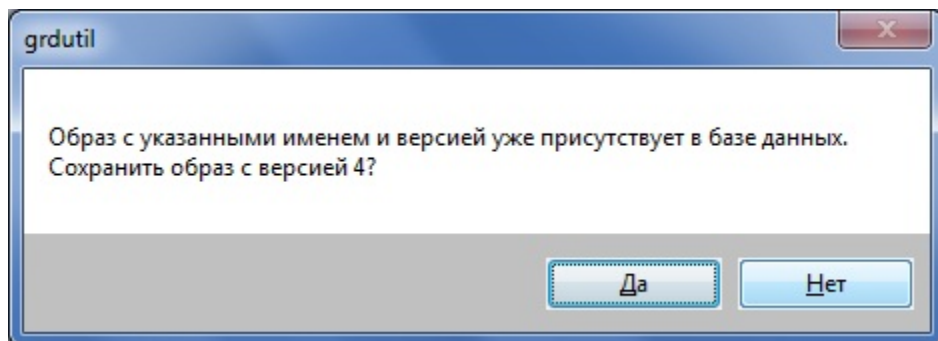


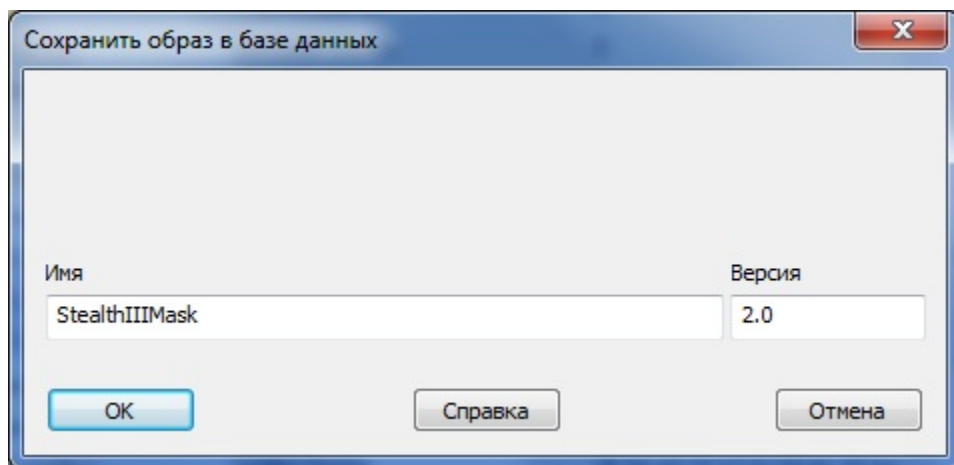
Сохранение шаблона образа в базе данных под другим именем

В базе данных нельзя сохранить образ, имя и версия которой совпадают с именем и версией шаблона, уже имеющегося в базе. В этом случае **GrdUtil.exe** выдает предупреждение и предлагает сохранить шаблон с другой версией.



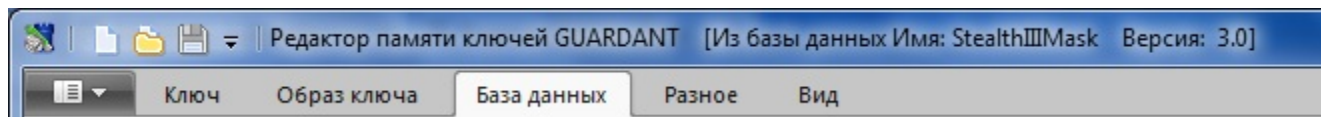
Чтобы сохранить редактируемый образ с другим именем и/или новой версией, выполните команду **База данных | (Операции с базой данных) Записать маску в базу данных, как...**

На экране появляется диалог **Сохранить шаблон в базе данных**, содержащий 2 поля ввода: **Имя** и **Версия**. Первое служит для задания имени (по умолчанию содержит текущее имя образа), второе – для задания версии образа (по умолчанию содержит увеличенное на 1.0 текущее значение версии образа).



По нажатию кнопки **[ОК]** происходит сохранение образа в базе данных. Сохраненный образ появляется в списке шаблонов в окне вкладки **Образы**.

Имя и версия сохраненного образа, а также указание на то, что образ сохранен в базе данных, отображаются в заголовке главного окна **GrdUtil.exe**:



Имя и версия сохраненного образа также будут отображаться в секции критериев поиска (окно **Инструменты базы данных**).