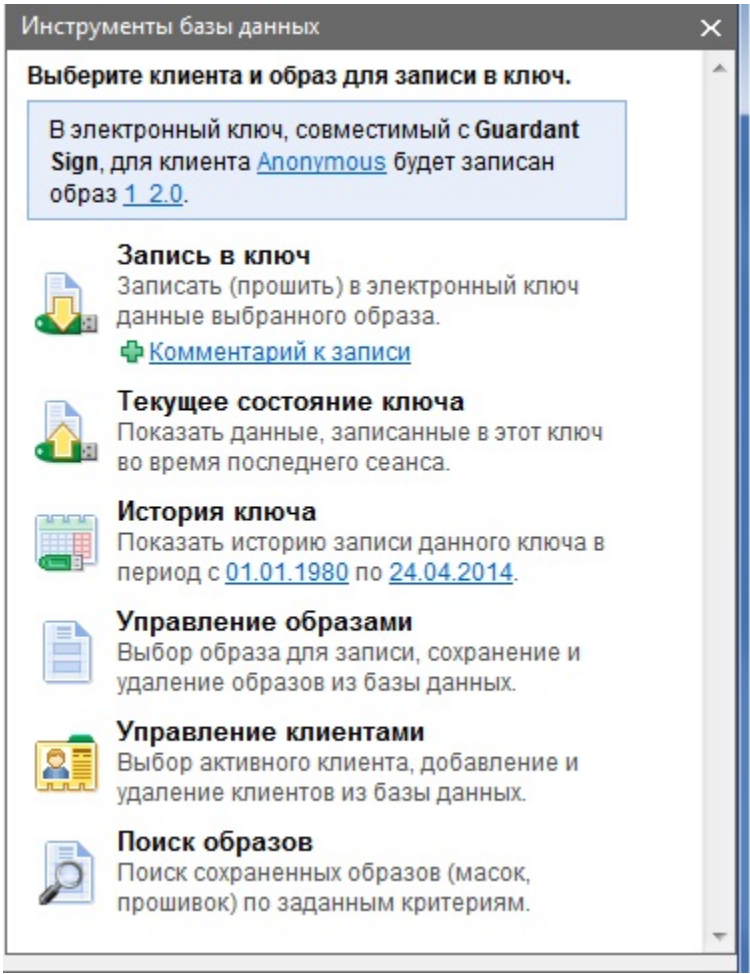








Инструменты базы данных

Окно **Инструменты базы данных** состоит из набора кнопок-пиктограмм, посредством которых происходит управление базой шаблонов, прошивок и конечных пользователей. Кроме того, некоторые кнопки дублируются гиперссылками в верхней части окна, упрощающими работу с базой данных.

Окно **Инструменты базы данных**:



Элемент интерфейса	Назначение	Аналог команды меню
 Запись в ключ	Записать (прошить) в электронный ключ данные выбранного образа.	Ключ (Операции с ключом) Записать образ в ключ База данных (Операции с ключом) Записать образ в ключ
 Текущее состояние ключа	Загрузить в Редактор образа последнюю прошивку для текущего ключа, подключенного к порту (показать данные, записанные в этот ключ во время последнего сеанса).	База данных (Поиск) Последний образ для ключа
 История записи ключа	Вывести в окне Прошивки список прошивок за указанный период для ключа, подключенного к порту	

 <p>Управление образами</p>	<p>Вызвать диалог Образы для работы с базой шаблонов образов.</p>	<p>База данных (Операции с базой данных) Управление записями образов</p>
 <p>Управление клиентами</p>	<p>Вызвать диалог Клиенты для работы базой конечных пользователей защищенного приложения.</p>	<p>База данных (Операции с базой данных) Управление записями клиентов</p>
 <p>Поиск образов</p>	<p>Вызвать диалог Поиск для задания параметров поиска прошивок, хранящихся в базе данных.</p>	<p>База данных (Поиск) Поиск записанных образов</p>